

# Role of gastroenterologists in comprehensive CRC care

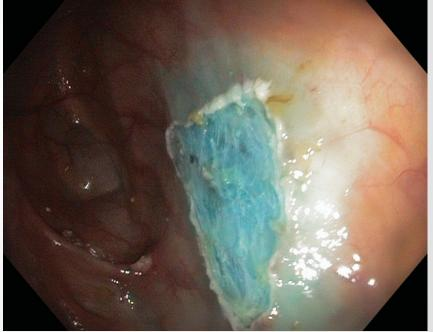
# Colonoscopy at the conditions of the accredited facility

Milana Šachlová Masaryk Memorial Cancer Institute Brno

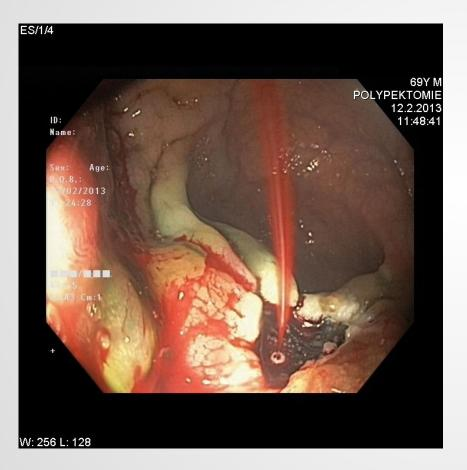
# Mucosectomy

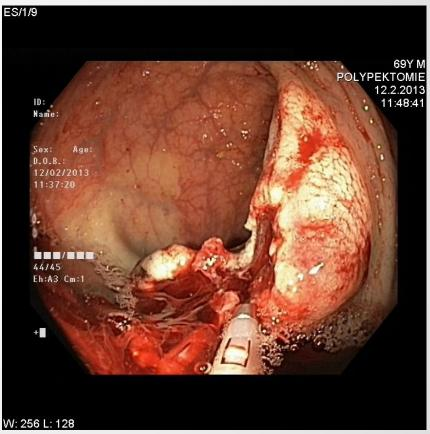
photo Ivo Novotný





# Stop bleeding photo Ivo Novotný





# Colonoscopic screening centers

- 163 centers
- Waiting time -5 weeks
- Imunological test

 Large numbers of diagnostic and follow up colonoscopies

# Bowel preparation



- Polyethylen glycol (Fortrans, Moviprep)
- Phosphate solutions
- Sodium picosulfate (Picoprep)
- Magnesium salts (MgSO4)

# Medical history

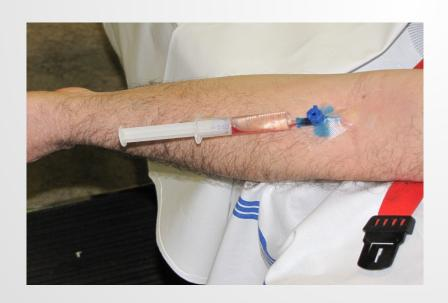
- Patient's general condition
- Tentative physical test
- Allergic reactions
- Used medication
- Serious diseases (particulary cardiovascular diseases)

## Informed consent form

- Basic information about colonoscopy
- Possible complications
- Recommendations
- Who should be contacted
- Collection of biological material
- Relatives which we can inform

## Premedication

- Midazolam 3-5mg
- Pethidine 25-50 mg i.v.
- Venous access- canula





# Monitoring



- Pulse oxymetry
- ECG
- Blood pressure
- Resuscitation kit + oxygen + defibrillator

Antidote (anexate)



# Complications

- Allergic reaction
- Cardiorespiratory complications (hypoxemia)
- Infection complications (bacteraemia- 10%)
- Complication with **therapeutic** procedures (0,36-1,7%)
- Bleeding
- Perforation
- Intestinal coagulation syndrome

# After the procedure

- Rectal tube
- Hospital ward
- Aldrete score



### Success rate

- Total colonoscopy-90%
- Instrument is pulled out slowly (10 minutes)

- Images- DICOM format
- Connection via the internal network of healthcare facilities

#### Documentation

- Duration of the procedure, exact time
- Person who performed
- Person who assisted
- Premedication
- Finding
- Bowel preparation quality (scale 1-5)
- Complications
- Biopsy or therapeutic procedure
- Type of instrument

# Quality assessment

• Interval carcinoma-within 3 years after previous negative colonoscopy

Adenoma Detection Rate (ADR)

o25% of examined men

o15% of examined women

### Incorrect selection of patients

- Anaemic
- Observed blood themselves
- Proctitis
- Relatives with the history of colorectal carcinoma

## Periodic follow up

- 1-2 adenomas = exam 5-10 years
- 3 or more polyps or advanced adenoma
- sized ≥ 10mm
  - villous component
  - high grade dysplazia = 3 years
- Large number of adenomas or 1≥20mm =1 year
- Resection line is uncertain =individual approach

Cleaning



- Records
- Nurse
- Drying cabinets for storage
- Disposable tools
- Microbiological smears



# What else is new at our site?

#### Birthday Greeting Cards

Vážená paní, vážený pane, srdečně Vám blahopřejeme k narozeninám.

Jistě víte, že ČR patří mezi země s vysokým výskytem nádorů tlustého střeva a konečníku.

Zdravotní pojíšťoma Vám hradí od 50-54 let jednou ročne výsetření stolice na tzv. okutní krávacení, teke nehní vídle pouhm okem. Toto výsetření je výhelstváce stav. skráningove. Při pozitivíté testu je doporučováno výsetření celého tlustého střeva ohebným přístrojím kolonoskopia, letke je věmí plesně. Pokut atot výsetření ahradí zdravotní pojíšťovna, je potřeba přínést doporučení praktického lékaře nebo gyměkologa.

Navic máte možnost si sami domluvit přímo preventivní vyšetření tlustého střeva (bez vyšetření stolice) za úhradu na gastroenterologii v Masarykově onkologickém ústavu v Brně. Další informace je možné získat na tel. č. 543 136 205 nebo www.mou.cz.

> MUDr. Milana Šachlová a MUDr. Ivo Novotný Gastroenterologické oddělení Masarykův onkologický ústav v Brně



#### Vážený pane, vážená paní!

Srdečně Vám blahopřejeme k narozeninám

Jistà vite, že CR patri mezi země s vysokým výskytem nádorů tlustého stéve a konechníku. Zdravotní pojištovna hradi od 55 let jednou za z roky vyšetlení stolice na tzv. okulní, skryte hradeaní. Toto vyšetření je vyhledávací, tzv. skriningově. Při pozitivnítě testu je doporučovalno vyšetření celeho tlustáho stéva ohebným přístrojem (kolonoskopie). Toto vyšetření je velmí přesné. Pokud toto vyšetření má hradit zdravotní pojištovna, je potřeba přinést doporučení praktického leklaře nebo gyměkologa.

Můžete si rovnou zvolit vyšetření tlustého střeva - kolonoskopii, kterou pojišťovna hradí od 55 let jedenkrát za 10 let. V tom případě, je potřeba doněst doporučení praktického

Máte možnost si sami přímo domluvit preventívní vyšetření tlustého střeva za úhradu na gastroenterologii v Masarykově onkologickém ústavu v Brně. Čena je asi 1700 Kč, ročně jich provádíme asi 2000. Další informace je možné získat na tel. č. 543 136 205 nebo www.mou.cz

> MUDR MILANA ŠACHLOVÁ A MUDR IVO NOVOTNÝ GASTROENTEROLOGICKÉ ODD. MOÚ V BRNĚ



#### Preventive exam schedule



#### KALENDÁŘ PREVENCE PRO MUŽE

Prevence nádorových i závažných nenádorových onemocnění je v našem životě velice důležitá. Nádory i nemoci jako vysoký tlak, cukrovka i jiné, mohou probíhat dlouho bez jakýchkoliv příznaků. Podcenění prevence může zbytečně skončit předčasným úmrtím, těžkou chorobu i jejími komplikacemi. PREVENCE SE VYPLATÍ.

Muži mají velkou část preventivních prohlídek hrazenu pojišťovnou. Je potřeba znát jejich rozsah a zaznamenávat si přehledně účast na prohlídkách.

Některá vyšetření hrazena nejsou a my vám předkládáme návrh, jaké by bylo možné do prevence zahrnout jako samoplátce.

HRAZENÉ PRAVIDELNÉ PREVENTIVNÍ PROHLÍDKY

## www.linkos.cz

 Section of Preventive Oncology at the Czech Society for Oncology

36 members of all specializations







